


「砥石チャック」(特許第5848691号)




1. 待ち時間なし
2. ランニングコスト不要
3. 高い同芯度と平行度

必要なものは「砥石チャック」と砥石、六角レンチのみ！

「砥石チャック」の使用方法

取付面




側面の2本のネジを緩め、左右のプレートを動かし砥石をセットする。

「砥石チャック」の使用方法

<CHECK POINT!>


⑤



⑥



※ 隙間A、Bの幅を同程度に!



※ 緩みがないかチェック!

2本のネジを締めて砥石を固定する。

わずか5~10分でセット完了!!